



VILLE DE SAINT-MAUR-DES-FOSSÉS

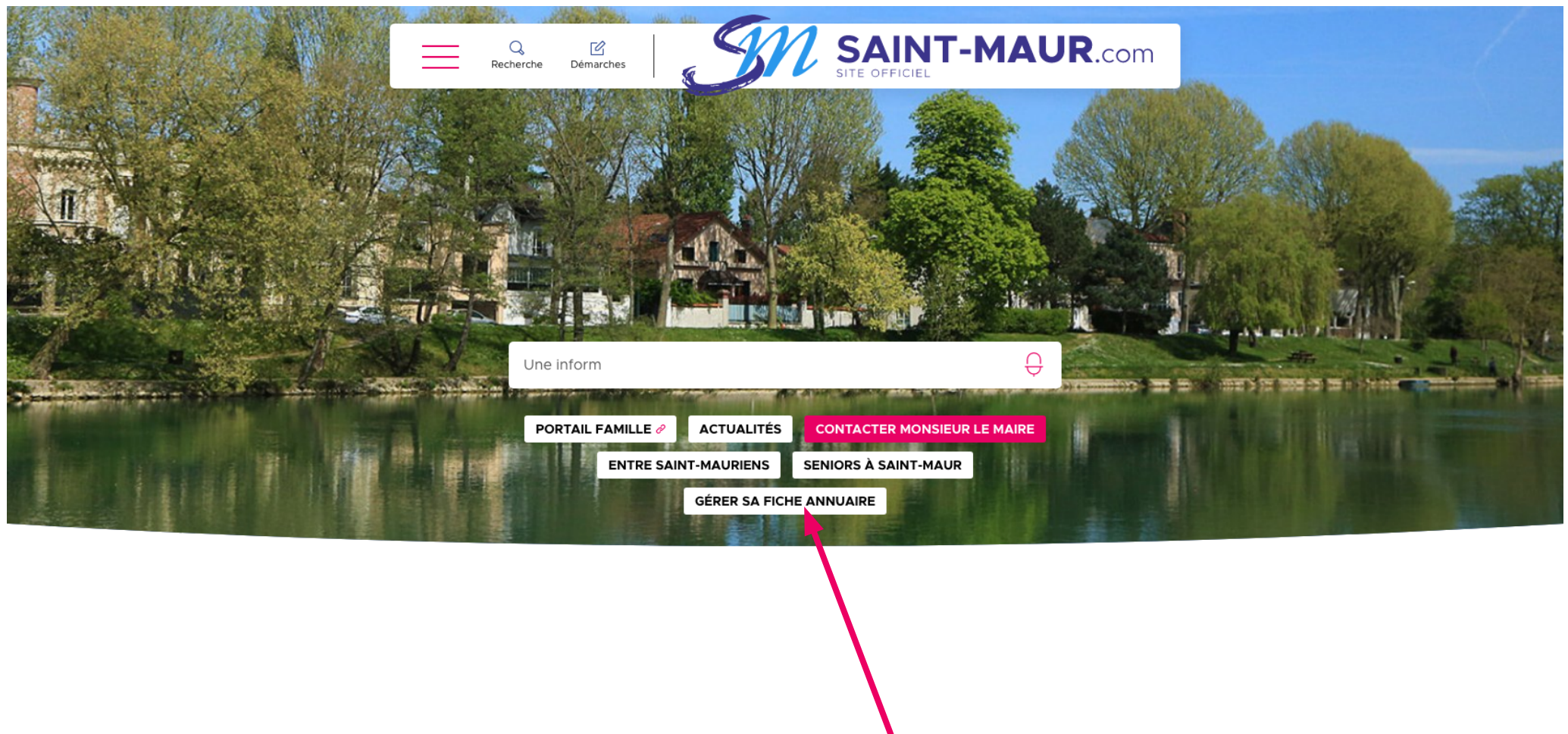
Espace associations

Manuel d'utilisation de l'espace associations

www.saint-maur.com

CONNEXION

Connexion à son espace



Allez sur la page d'accueil du site saint-maur.com
et cliquez ici pour accéder à la page « Gérer sa fiche annuaire ».

Connexion à son espace

Gérer sa fiche annuaire

Vous êtes commerçant, artisan ou responsable d'une association et souhaitez gérer votre fiche dans l'annuaire ?

[Se connecter à son compte](#)

[Créer un compte](#)

Vous avez la possibilité d'accéder à votre compte ou d'en créer un.

- Si vous avez perdu votre mot de passe, cliquez sur « Se connecter à son compte » et cliquez ensuite sur « Vous avez oublié votre mot de passe ? ».

Connexion à son espace

Une fois connecté, plusieurs accès rapides sont disponibles :

- « Je contribue » : permet de créer vos fiches associations et événements
- « Mes préférences » : permet de gérer les informations de votre compte
- « Mes contributions » : permet de gérer vos associations et événements (les voir et les modifier)

Cliquez ici pour vous déconnecter.

MON COMPTE

← SE DÉCONNECTER

JE CONTRIBUE

MES PRÉFÉRENCES

MES CONTRIBUTIONS

VOS INFORMATIONS PERSONNELLES

Vos informations personnelles

MES PRÉFÉRENCES

Vous pouvez mettre à jour les informations de votre compte :

Mettre à jour votre profil

Prénom

Nom de famille

Adresse email (obligatoire)

Téléphone

Mot de passe (obligatoire)

Répéter le mot de passe (obligatoire)

- « Prénom » : inscrire votre prénom
- « Nom de famille » : inscrire votre nom de famille
- « Adresse mail » : inscrire votre adresse e-mail
- « Téléphone » : inscrire votre numéro de téléphone
- « Mot de passe » et « Répéter le mot de passe » : inscrire ici votre nouveau mot de passe

Cliquez sur « Mettre à jour le profil » pour enregistrer les modifications.

METTRE À JOUR LE PROFIL

Supprimer le profil

Cliquez sur « Supprimer le profil » pour supprimer définitivement votre compte.

DEMANDE DE CRÉATION D'UNE FICHE ASSOCIATION

Je contribue

[Accueil](#) • [Mon compte](#) • [Je contribue](#)

JE CONTRIBUE

[JE CONTRIBUE](#) [MES CONTRIBUTIONS](#) [MES PRÉFÉRENCES](#)

[← SE DÉCONNECTER](#)

Une fois votre compte créé, connectez-vous.
Dans le menu ci-dessous et cliquez sur « Création d'une
fiche association » pour créer une nouvelle fiche.



CRÉATION D'UNE FICHE ASSOCIATION



CRÉATION D'UNE FICHE COMMERCE

CRÉATION D'UNE FICHE ASSOCIATION

JE CONTRIBUE MES CONTRIBUTIONS MES PRÉFÉRENCES

 SE DÉCONNECTER

Proposer mon association

Nom (obligatoire)

Accroche

Adresse

Code postal (obligatoire)

Ville





Téléphone

Courriel (obligatoire)

Site web

Description (obligatoire)

Paragraph

B    

Description de l'association

Vous accédez à un formulaire qui permet de créer votre fiche association.

- Le nom de votre association
- L'accroche décrit en quelques mots votre association
- L'adresse postale de votre association
- Le code postal de votre association
- La Ville où est implantée votre association
- Le numéro de téléphone pour joindre votre association
- L'e-mail de votre association
- L'adresse url du site internet de votre association
- Une description complète de votre association

Je contribue

Image principale (obligatoire)

Sélect. fichiers Aucun fichier choisi

- L'image principale de votre association est obligatoire

Logo

Sélect. fichiers Aucun fichier choisi

- Vous pouvez ajouter le logo de votre association

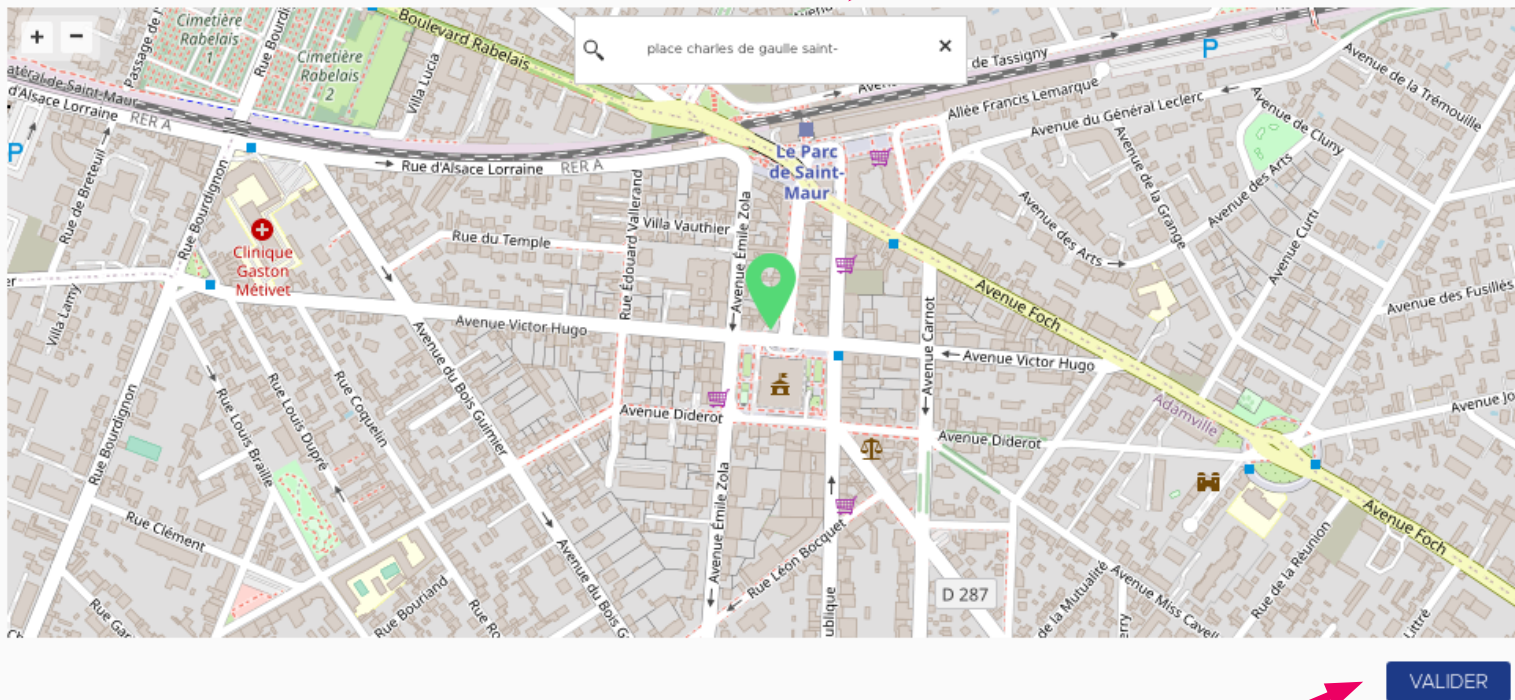
Thématiques (obligatoire)

- ☐ Anciens combattants
- ☐ Anciens élèves
- ☐ Art et Culture
- ☐ Associations scolaires
- ☐ Associations sociales
- ☐ Divers
- ☐ Foyers socio-éducatifs
- ☐ Parents d'élèves
- ☐ Petite enfance - jeunesse
- ☐ Sports
- ☐ Seniors

- Vous pouvez ajouter la thématique de votre association. Ce champ est obligatoire et vous permettra d'être mieux référencé.

Localisez votre association (obligatoire)

- Vous pouvez géolocaliser votre association en tapant l'adresse postale dans le champ accessible sur la carte. Ce champ est obligatoire.



- Une fois terminé, validez pour enregistrer votre fiche.

GESTION DE VOS ASSOCIATIONS

Mes contributions

Accueil • Mon compte • Mes contributions

MES CONTRIBUTIONS

JE CONTRIBUE MES CONTRIBUTIONS MES PRÉFÉRENCES


 SE DÉCONNECTER

Vous retrouvez sur cette page toutes vos contributions.

Votre association peut être :

- « En attente » lorsqu'elle est en cours d'instruction.
- OU
- « Validé » lorsqu'elle a été approuvée.




Mes contributions



ASSOCIATION **VALIDÉ**

L'association Couture Saint-Maur

Description de l'association

 Voir l'association  Proposer un événement  Modifier

Pour chaque association, 3 actions sont possibles :

- « Voir l'association » : permet de voir la fiche de votre association sur le site internet de la Ville.
- « Proposer un événement » : permet d'annoncer vos événements sur le site de la Ville de Saint-Maur
- « Modifier » : permet de mettre à jour les informations de votre association.

Mes contributions - Voir la fiche



Accueil • Annuaires • Associations • L'association Couture Saint-Maur

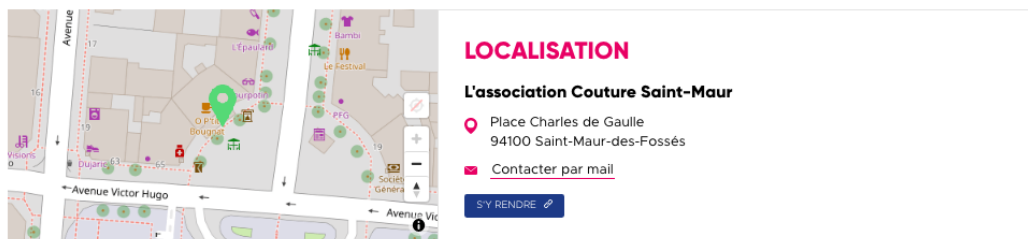


C'est ainsi que s'affiche votre association sur le site de la Ville.

- Vous pouvez vérifier que les éléments que vous souhaitez mettre en avant ressortent bien (photo, texte, géolocalisation...).
- Si vous souhaitez modifier des éléments, allez sur la page « Mes contributions » et cliquez sur le bouton « Modifier » rattaché à votre fiche.

Présentation

Description de l'association



← TOUTES LES ASSOCIATIONS

PROPOSER UN ÉVÉNEMENT

Mes contributions - Proposer un événement

PROPOSER UN ÉVÉNEMENT

JE CONTRIBUE MES CONTRIBUTIONS MES PRÉFÉRENCES

[SE DÉCONNECTER](#)

Proposer un événement pour L'association Couture Saint-Maur

Titre (obligatoire)

Date de début (obligatoire)

Date de fin (obligatoire)

Proposer une image

Aucun fichier choisi

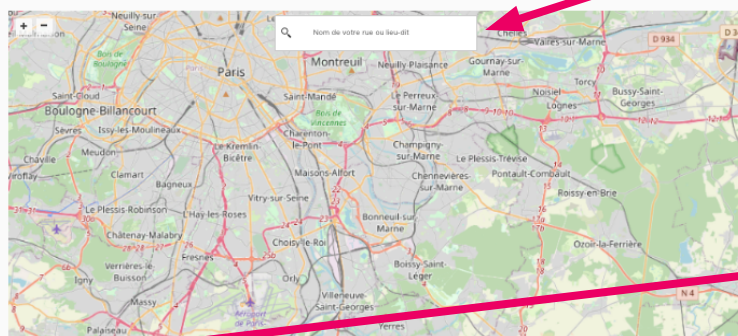
Présentation (obligatoire)

Paragraph **B**

Tarifs

Paragraph **B**

Localisez votre événement (obligatoire)



Vous accédez à un formulaire qui permet de créer votre événement. Ce dernier sera affiché sur le site de la Ville.

- Le titre de l'événement
- Les dates de début et de fin de l'événement
- Une image décrivant le mieux l'événement
- La présentation de l'événement
- Les tarifs appliqués à l'événement (tarifs plein, réduit...)
- La localisation de votre événement
- Une fois terminé, validez pour enregistrer votre événement.

CONTACT

Pour tout renseignement :
contactez le service communication par mail sur
nouscontacter@mairie-saint-maur.com